



Stadler® Treppen

Qualität | Design | Vielfalt
Kompetenz | Zufriedenheit



Wir leben Treppen!

Dieser Leitspruch soll
für Sie Garantie sein,
dass Sie von Anfang
an viel **Freude**
an unseren
Treppen haben.

Stadler®
Treppen



Wir leben Treppen!

Dieses Selbstverständnis ist die Grundlage für unseren Erfolg. Seit mehreren Jahrzehnten füllen wir es mit Leben:

durch eine riesige Modellauswahl, durch engagierten Kundenservice und vor allem durch Qualitätsprodukte.

**Stadler
Treppen®**

...über eine Viertelmillion
gefertigte Treppen sprechen für sich!



 [Katalog bestellen](#)

 [Treppenkonfigurator](#)



Stadler® Treppen

Von der
Beratung
über die
Planung
bis zum
fertigen
Einbau
erhalten Sie alles
aus einer
Hand.



 Katalog bestellen

 Treppenkonfigurator



Stadler
Treppen

... nicht nur Verbindungen

A modern living room with a white staircase on the left. The room features a large window with a view of a balcony and a house. A beige sofa is on the left, and a green chair is on a green rug. A small table with toys is on the floor. The ceiling has recessed lighting.

zwischen Ebenen

 Katalog bestellen

 Treppenkonfigurator



Stadler[®]
Treppen ... Qualität & Design



 Katalog bestellen

 Treppenkonfigurator

Stadler Treppen heißt:

fachliche
Kompetenz

Qualitäts-
produkte

riesige
Auswahl

engagierter
Kunden-
service



Wohnhaustreppen
Zweiholmtreppen
Flachstahlwangen-
treppen
Harfentreppen
Spindeltreppen
Holztreppen
Natursteintreppen
Glastreppen
Industrietreppen
Außentreppen



**Stadler
Treppen**

...etwas Besonderes



...oder unsere Klassiker

 Katalog bestellen

 Treppenkonfigurator



SG 1

**Stadler
Treppen**

...Segment-Geländer



SG 1



SG 2



SG 3



SG 3



SG 4



 Katalog bestellen

 Treppenkonfigurator



S2

**Stadler
Treppen**

...Segment-Geländer

S2




S3






S4



S4



S5

 Katalog bestellen

 Treppenkonfigurator



FR 11

**Stadler
Treppen**

... Geländertypen

FR 11



FR 12



FR 20





FR 12



FR 20

 [Katalog bestellen](#)

 [Treppenkonfigurator](#)



R 10

**Stadler
Treppen**

... Geländertypen



R2




R10



ID 4



ID4



IDP3



 Katalog bestellen

 Treppenkonfigurator



**Stadler
Treppen®**

...hier spielt die Musik



 [Katalog bestellen](#)

 [Treppenkonfigurator](#)

**Stadler[®]
Treppen** ... Harfenspiel





 Katalog bestellen

 Treppenkonfigurator





Stadler
Treppen ... passend

 Katalog bestellen

 Treppenkonfigurator




Stadler
Treppen .. **Faltwerkoptik**



 Katalog bestellen

 Treppenkonfigurator

Stadler®
Treppen ... Design-Treppe





...stilvoll
von unten
bis oben



**Stadler
Treppen®**

...etwas Besonderes





 [Katalog bestellen](#)

 [Treppenkonfigurator](#)

— **stadler**[®]
Treppen

... handwerkliche Qualität






 Katalog bestellen

 Treppenkonfigurator





Stadler
Treppen | leichtes Design

 [Katalog bestellen](#)

 [Treppenkonfigurator](#)





Stadler
Treppen ...zeitlos

 Katalog bestellen

 Treppenkonfigurator



Stadler
Treppen ... elegant



Stadler Treppen[®] ...formgerecht





 Katalog bestellen

 Treppenkonfigurator




Stadler
Treppen ...ästhetisch



 [Katalog bestellen](#)

 [Treppenkonfigurator](#)

**Stadler®
Treppen** ...modern





 Katalog bestellen

 Treppenkonfigurator



Buche A stabverleimt



Buche bunt stabverleimt



Buche blockverleimt



Mahagoni blockverleimt



Nussbaum stabverleimt



Esche stabverleimt



Bioto blockverleimt



Ahorn blockverleimt



Eiche A stabverleimt



Eiche bunt stabverleimt



Eiche blockverleimt



Eiche „rustikal“
stabverleimt

Treppenstufe mit auftretenden Ästen - auch offen -, unverspachtelt, vereinzelt Rissen und Splintanteilen. Zugleich weisen wir darauf hin, dass naturbedingt nicht jede Treppenstufe Verästelungen aufweisen kann.

Stufenoberflächen
geölt oder gebeizt auf Anfrage.

Holz ist ein natürlicher Werkstoff. Farb- und Strukturabweichungen innerhalb einer Stufe, eines Treppen- oder Handlaufes sind unvermeidbar. Holz kann durch Lichteinwirkung seine Farbe verändern. Abweichungen der Farbe und Maserung von gezeigten Mustern und Abbildungen berechtigen nicht zur Reklamation.



Akazie stabverleimt
gedämpft

Furnierstufen

Die Alternative im Bereich der hochwertigeren Holzarten liefern wir auf Anfrage.

...Kreativstufen



Arctic White



Granito Boticello



Ontaria Slate



Raja Black



Rusty Oak



Rusty Steel



Schwarz



Silver Grey

Die StadlerTreppen Kreativstufen sind mit dem Schichtstoff RESOPAL hochabriebfest überzogen. (Eine Platte besteht aus mehreren Papierbahnen, die mit Kunstharz imprägniert und unter Hitze und hohem Druck zu einer homogenen Platte gepresst sind. Die Oberfläche wird als Dekorpapier ausgeführt, das mit Melaminharz, einem sehr harten Harz, getränkt wird. Andere Varianten haben in die Oberfläche eingebettete Metallfolien, Furniere, Textilien oder Fotos. Sie kann glatt ausgeführt werden oder mit Holz-, Stein- oder Metallstruktur. Das Material ist hitzebeständig bis zu 185°C, es ist unempfindlich gegen Wasser und Lösungsmittel und auch weitgehend gegen Chemikalien).

Gruppe I Agglomarmor



Botticino



Arabescato

Gruppe IV Granit 1



Padang Kristall

Gruppe II

Agglo Kunstharz Micro 1



Everest

Agglo Kunstharz Micro 2




Nero Agata



Tibet

Gruppe III Betonwerkstein



Pira



Carbi

Gruppe VII Granit 5



Imperial White

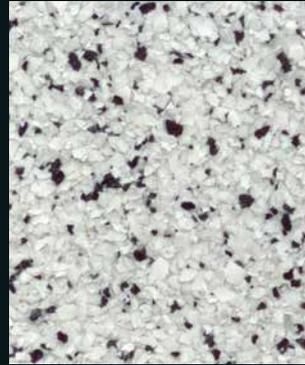
Gruppe V Granit 2+3



Steel Grey

Weitere
Steinstufen
auf Anfrage.


Farbmuster mit Kunststoffchips



Nr. 1 Schwarz/Weiß




Nr. 2 Schwarz/Lichtgrau



Nr. 3 Schwarz/Lichtgrau/Weiß



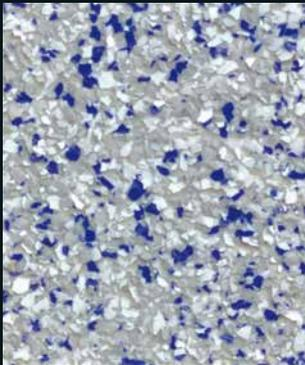
Nr. 4 Weiß/Rot




Nr. 5 Weiß/Braun



Nr. 6 Lichtgrau/Weiß/Grün



Nr. 7 Lichtgrau/Weiß/Blau



Nr. 8 Betongrau/Weiß/Gelb



Nr. 9 Granit hell



Nr. 10 Granit dunkel




Nr. 12 Dunkelgrau



Nr. 14 Sandstein dunkel



Nr. 15 Sandstein hell




Weitere
Farbmischungen
auf Anfrage.

Farbabweichungen sind drucktechnisch bedingt.



Stadler Treppen ... Sie lieben Holz?



 Katalog bestellen

 Treppenkonfigurator





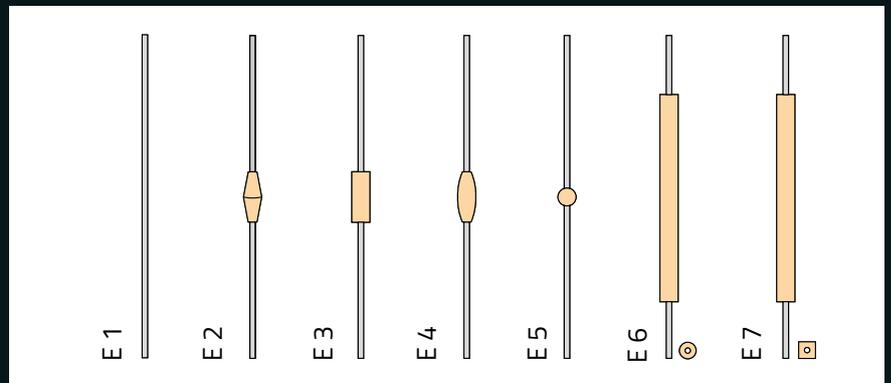
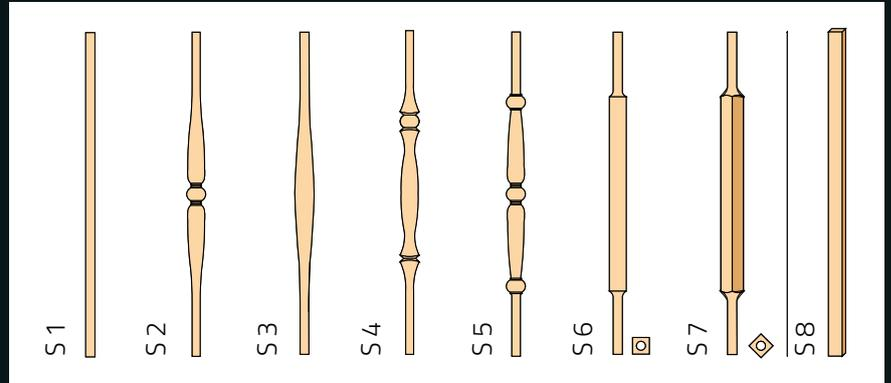
 [Katalog bestellen](#)

 [Treppenkonfigurator](#)

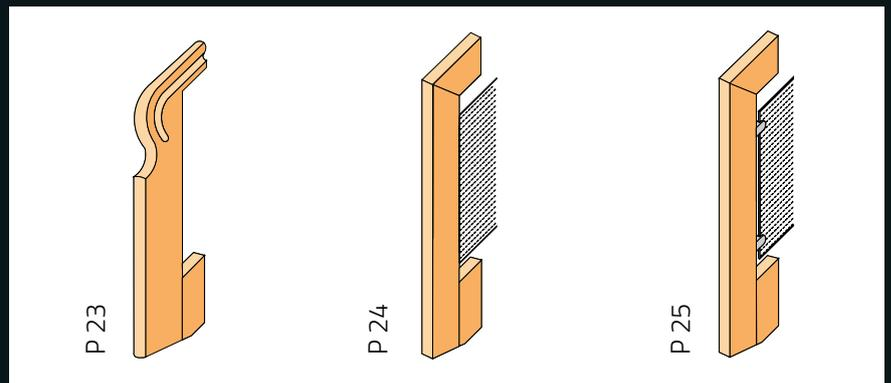
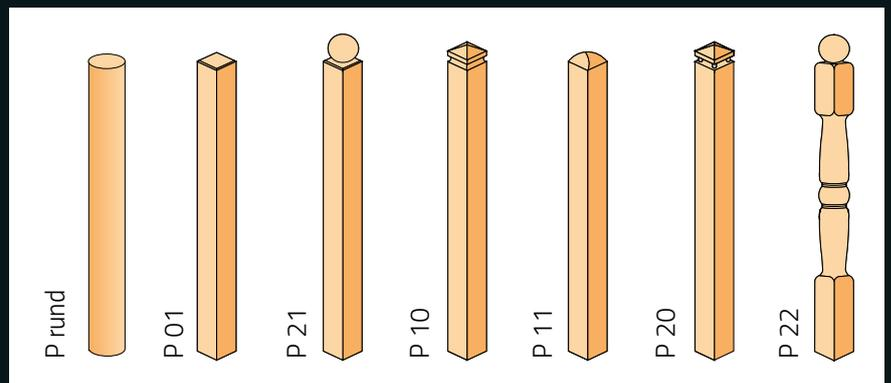
Geländersprossen

Handlaufprofile

<p>ca. 50/100</p> <p>H02</p>	<p>ca. 50/80 profiliert</p> <p>H11</p>
<p>ca. 50/80 R 25</p> <p>H12</p>	<p>ca. DN 50</p> <p>H13</p>
<p>ca. 40/80</p> <p>H01</p>	<p>ca. 40/80 profiliert</p> <p>H10</p>



Geländerpfosten





 [Katalog bestellen](#)

 [Treppenkonfigurator](#)



Stadler[®]
Treppen ... Holzstufen auf Betonlauf



 Katalog bestellen

 Treppenkonfigurator





stadler
Treppen ... großzügiges Zuhause

 [Katalog bestellen](#)

 [Treppenkonfigurator](#)



Stadler[®]
Treppen ... dem Platz angepasst






 Katalog bestellen

 Treppenkonfigurator

A modern kitchen with a yellow island and a staircase with a black metal railing. The kitchen features yellow cabinetry, a black countertop, and a central island with a black countertop. On the island, there is a potted plant, a white vase, and some decorative items. The staircase has a black metal railing and a grey carpet. The floor is made of dark grey tiles. The ceiling is white with recessed lighting.

Stadler
Treppen ...in die Räume einbezogen







Stadler
Treppen ... verspielt-farbenfroh

 [Katalog bestellen](#)

 [Treppenkonfigurator](#)



Stadler
Treppen

...impossant, nicht



nur außen – auch innen

 Katalog bestellen

 Treppenkonfigurator



Stadler[®]
Treppen ...
reihenweise





 Katalog bestellen

 Treppenkonfigurator



Stadler
Treppen .. durchgängig



 Katalog bestellen

 Treppenkonfigurator






**Stadler®
Treppen** ...mal anders

 Katalog bestellen

 Treppenkonfigurator



Stadler
Treppen ...kraftvoll




 Katalog bestellen

 Treppenkonfigurator



Stadler
Treppen

...hochwertig



 [Katalog bestellen](#)

 [Treppenkonfigurator](#)

Geländertypen



Typ ID 3



Typ SG 3



Typ I 3



Typ IDP 4



Typ R 1



Stufentypen



Stufenträger Typ K



Stufe BS



Stufenträger Typ T



Stufe BW



Stufenträger Typ B

Außenwange



Spindeltreppe Typ T mit Außenwange



Stadler® Treppen ... Außentreppe



 Katalog bestellen

 Treppenkonfigurator



Stadler Treppen ...effektvoller Blickfang

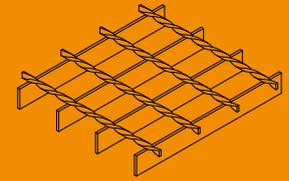



 Katalog bestellen

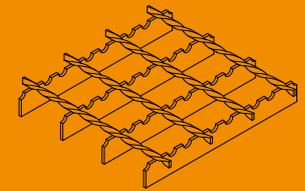

 Treppenkonfigurator

Stadler
Treppen

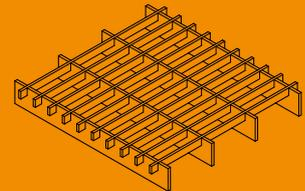
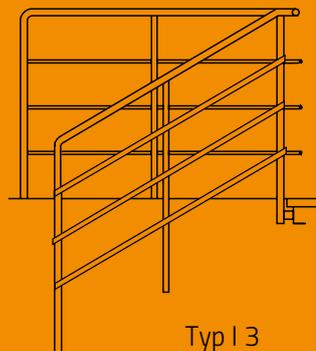
...Außentreppen



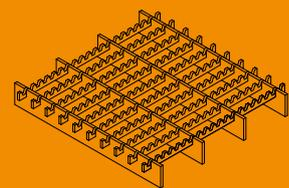
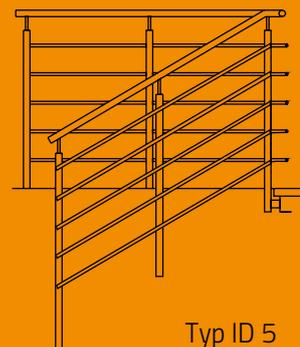
MW 30 / 30; SP Rost




MW 30 / 30; XSP Rost



MW 30 / 10; P Rost



MW 30 / 10; XP Rost





 Katalog bestellen

 Treppenkonfigurator



**Stadler
Treppen**

...aus ALT wird NEU




Wir
machen Ihre
alte Treppe
wieder
zum
Blickfang
Ihres
Hauses.





Ihr Traum
wird wahr!



 Katalog bestellen

 Treppenkonfigurator

**Stadler
Treppen**

...schon im Rohbau



Sicherheit und Funktion

Unsere Treppe ist von Anfang an begehbar.

Die original Fertigstufen und Handläufe werden aber erst nach Abschluss der Bauarbeiten von unserem Fachpersonal montiert.

Unsere Treppen werden nach den einschlägigen DIN Normen hergestellt und unterliegen einer ständigen Qualitätskontrolle.

Selbstverständlich sind für uns natürlich die einwandfreie Beschaffenheit der verwendeten Materialien sowie die ordnungsgemäße Verarbeitung und Montage unserer Treppen.



A high-angle, top-down view of a wooden spiral staircase. The steps are made of light-colored wood and are arranged in a circular pattern, spiraling downwards. A metal railing system is installed, featuring a central vertical post and several horizontal rails. Handrails made of the same wood as the steps are attached to the railing. The overall design is modern and functional. The background is a dark, polished wooden floor.

**Stadler[®]
Treppen**

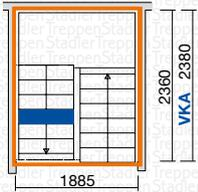
... Spargrundrisse

für Einfamilienhäuser
und Maisonettwohnungen

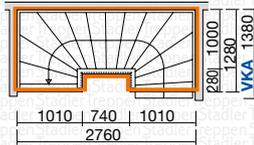
Auftritt 230 mm

Maße = Rohbaumaße
VKA = Vorderkante Antrittsstufe.

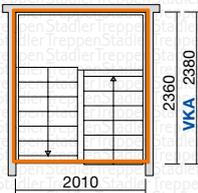
P 188sp



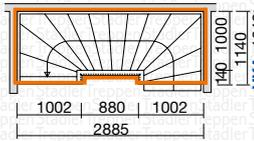
Z 276sp



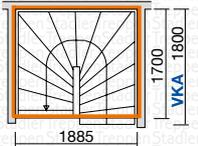
P 201sp



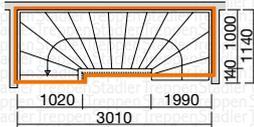
Z 288sp



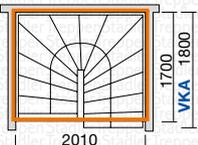
H 188sp




Z 301sp



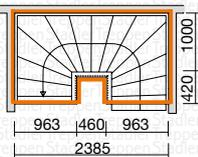
H 201sp



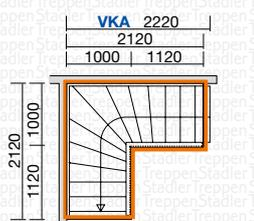
G 304sp



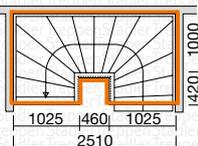
Z 238sp



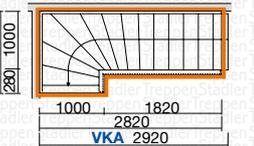
E 212sp



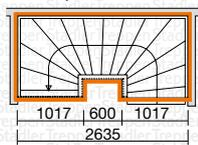
Z 251sp



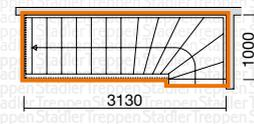
E 282sp



Z 263sp



E 313sp



Diese Planungsvorschläge sind für **14 Steigungen** (Stockwerkshöhe ca. 2600 bis 2800 mm) und einer Auftrittsweite von 230 mm ausgerichtet.

Abbildung Laufrichtung links, Laufrichtung rechts spiegelbildlich.

Diese Planungsvorschläge sind für **15 Steigungen** (Stockwerkshöhe ca. 2680 bis 2850 mm) und einer Auftrittsweite von 260 mm ausgerichtet.

Abbildung Laufrichtung links, Laufrichtung rechts spiegelbildlich.

Benötigen Sie eine Sonderplanung, sprechen Sie mit uns, wir beraten Sie gerne.



Auftritt 260 mm

Maße = Rohbaumaße
VKA = Vorderkante Antrittsstufe.



St Adler
Treppen

...Normalgrundrisse

[Katalog bestellen](#)

[Treppenkonfigurator](#)

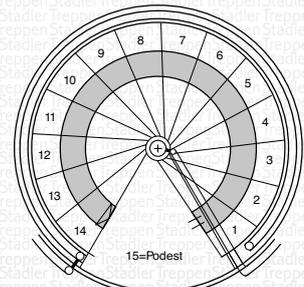
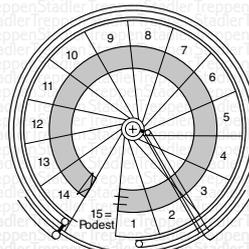
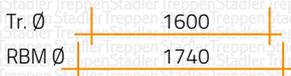
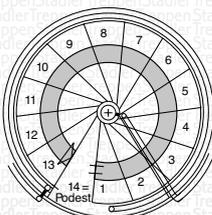
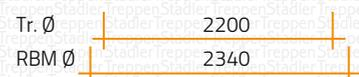
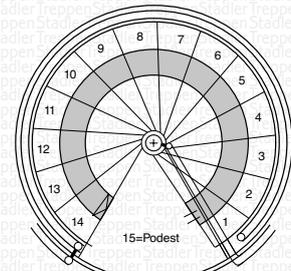
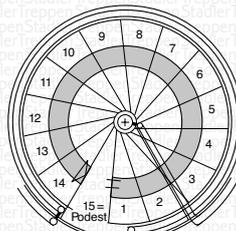
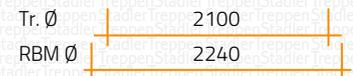
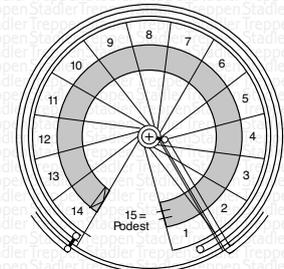
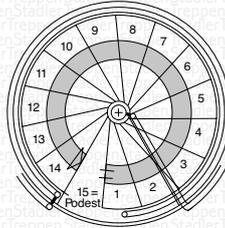
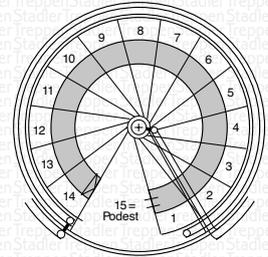
Spindeltreppen Metall

mit Holz- oder Stahlstufen
für Einfamilienhäuser und Maisonettwohnungen

Tr. Ø = Treppendurchmesser
Außenkante Handlauf

RBM Ø = Treppenausparung
Rohbaumaße

Maße in mm



Achtung:

Diese Maßangaben sind zirka. Sie können sich aufgrund baulicher und planerischer Notwendigkeiten ändern.

Treppendurchmesser Außenkante Handlauf Ø	Treppenaussparung Rohbaumaße Ø	Nutzbare Laufbreite von Spindelrohr bis Innenkante Handlauf	Podestgröße 60° bis 70° Auftrittsbreite Gehbereich	
			bei 7 / 10	bei 5 / 10
1400	1540	600	215	165
1500	1640	650	230	175
1600	1740	700	245	185
1700	1840	750	245	185
1800	1940	800	255	195
1900	2040	850	270	205
2000	2140	900	270	205
2100	2240	950	280	210
2200	2340	995	280	215
2300	2440	1040	290	220

Maße in mm

Planungsvorschläge sind erhältlich im DWG oder DXF-Format im Internet unter www.stadler.de/download

 Katalog bestellen

 Treppenkonfigurator






STADT
BAD
SAULGAU

Stammsitz von Stadler Treppen

Wir haben unseren Stammsitz auf einem der schönsten Grundstücke der Kurstadt. Aus dem „Klösterle“, in dem von 1922 bis 1985 Franziskaner-Patres wirkten, ist 1999 ein repräsentatives Firmengebäude entstanden. Mit einem behutsamen Umbau, der geschickt Alt und Neu verbindet, leisteten wir einen Beitrag zum Erhalt von historischer Substanz in Bad Saulgau. Unsere Firma, die auf eine über 130jährige Geschichte zurück blickt, ist seit 1921 in Bad Saulgau ansässig. Bernd Stadler, der heutige Inhaber, wandelte 1973 den ursprünglichen Schlosserbetrieb in ein Treppenbau-Unternehmen um, das mittlerweile in ganz Deutschland tätig ist.



StadlerTreppen
88348 Bad Saulgau
Klösterle 1

Niederlassungen in Schleusingen und Gammertingen



Bad Saulgau begeistert als brauchtumpflegerische Kurstadt mit ihrem reichhaltigen, kulturellen und sportlichen Angebot wie z.B. Galerien, Theater, Hummelmuseum, Hallenbad, Golfplatz, Tennis, Fallschirmspringen, Rad- und Wanderwegen und vielem mehr... Schon allein die Sonnenhof-Therme, das Thermalbad mit schwefelhaltigem Thermalwasser mit der Gesundheits- und Wohlfühloase ist ein Besuch wert.



Unsere Niederlassung in Gammertingen am Rande der Schwäbischen Alb gilt als wichtiger Knotenpunkt zwischen den Oberzentren Reutlingen/Tübingen, den Mittelzentren Hechingen und Albstadt und dem Oberland Richtung Sigmaringen, Riedlingen oder Bodensee Oberschwaben.

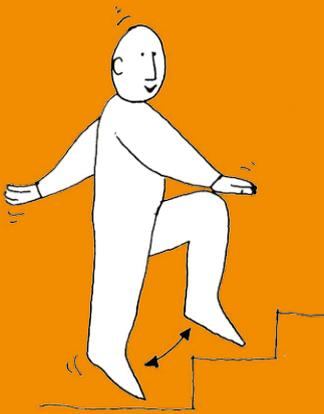


Als einer der ersten westdeutschen Unternehmer investierte Bernd Stadler in den neuen Bundesländern und übernahm 1990 einen Betrieb in Schleusingen (Thüringen), wo heute die Stahltreppe-Produktion angesiedelt ist. Durch weitere Fertigungsbetriebe in Ungarn und Tschechien tragen wir dazu bei, Bad Saulgau und den Kreis Sigmaringen europaweit bekannt zu machen.



Edelstahl-Skulptur „In den Flügeln des Gesanges“, kreiert von dem Italiener Prof. Paolo Minoli, Cantu bei Como. Gefertigt und gestiftet von StadlerTreppen an die Stadt Schleusingen / Thüringen

...zum Schluss noch etwas



Übung 1

Stellen Sie sich vor die unterste Stufe einer Treppe. Atmen Sie tief durch und steppen Sie dann abwechselnd mit dem linken Fuß und dem rechten Fuß auf die erste Stufe der Treppe. Bei dieser Übung freut sich Ihre Wadenmuskulatur und Sie tun außerdem Gutes für Ihr Herz und Ihren Kreislauf.



Übung 2

Platzieren Sie sich seitlich zur Treppe mit dem rechten Bein auf der ersten Treppenstufe und lassen das linke Bein von der Stufe herunterbaumeln. Gehen Sie nun mit dem rechten Bein etwas in die Knie. Wiederholen Sie die Übung mit dem linken Bein auf der Stufe stehend und das rechte Bein von der Stufe baumelnd. Sowa gibt durchtrainierte Oberschenkel.

FIT durch Stadler



Übung 4

Hüpfen Sie mit beiden Beinen gleichzeitig Stufe für Stufe die Treppe hoch. Wenn Sie oben angekommen sind, hüpfen Sie im Pferdchensprung wieder die Treppe herunter. Wer mit dem Wort Pferdchensprung nichts anfangen kann, erinnere sich an oft im Herumhopsen verbrachte Kindertage: Während des Vorwärtshüpfens nimmt man abwechselnd erst das eine und dann das andere Bein in die Höhe. Hier bekommen Sie Kraft, Kondition und stärken den Kreislauf.



Übung 5

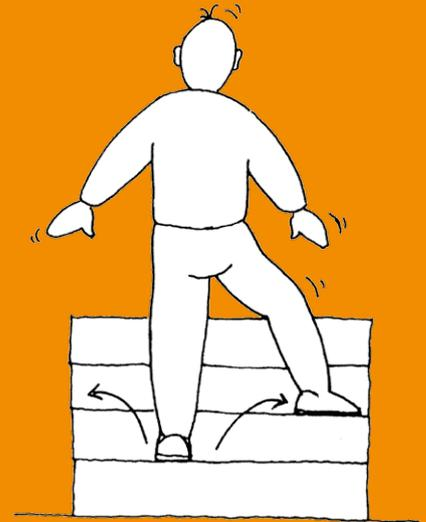
Laufen Sie nun die Treppe im etwas schnelleren Schritt etwa fünf Mal hoch und wieder runter. Auch diese Übung ist für Herz und Kreislauf sehr förderlich.

Übungstip:
Duch fröhliches Pfeifen während der Übung trainieren Sie nicht nur Ihre Atmungsorgane. Sie machen damit außerdem andere auf sich aufmerksam. Und wir wissen ja, gemeinsam macht Sport gleich viel mehr Spaß.


für die Fitness

Übung 3

Sie stehen in Blickrichtung zur Treppe und stellen ein Bein auf die unterste Treppenstufe. Gehen Sie nun mit dem Bein auf der Stufe in die Zehenspitzen und wieder auf den Ballen. Der Ballen sollte dabei über den Stufenrand hinausreichen, so dass Sie eine größere Dehnung vollziehen können. Wiederholen Sie die Übung und wechseln Sie dann das Bein. Ihre Wadenmuskulatur freut sich auf diese Kräftigung.



„Trepping“



Übung 6

Üben Sie seitliches Treppenhochgehen: Stellen Sie sich seitlich zur Treppe. Das linke Bein steht an der ersten Stufe, mit dem rechten Bein gehen Sie über Kreuz auf die erste Stufe. Das linke Bein ziehen Sie nach. Nun wiederholen Sie die Übung mit der nächsten Stufe bis Sie ganz oben auf der Treppe stehen. Wiederholen Sie die Übung mit dem rechten Bein an der ersten Stufe stehend. Auf diese Weise stärken Sie Ihre Kondition.

Übung 7

Stellen Sie Ihr rechtes Bein an die rechte Außenkante der untersten Treppenstufe und ihr linkes Bein an die linke Außenkante der untersten Treppenstufe. Nehmen Sie nun erst Ihr rechtes Bein zur Mitte der Treppenstufe und dann das linke Bein. Jetzt nehmen Sie das rechte Bein auf die rechte Außenkante der nächsthöheren Treppenstufe. Nehmen Sie wieder Ihr rechtes Bein zur Mitte der Treppenstufe und dann das linke Bein. Beschleunigen Sie Ihr Steigtempo, bis Sie auf der letzten Treppenstufe angekommen sind. Als Steigerung empfehlen wir die Schritt-abstände auf zwei Stufen gleichzeitig auszuweiten. Ihre Körper-Koordination wird mit dieser Übung gefördert und sie ist außerdem ein gutes Herz-Kreislauftraining.

Bad Saulgau | Berlin | Frankfurt a. M. | Hamburg
Krefeld | Leipzig | Ludwigshafen | München | Nagold
Regensburg Schleusingen Schwerin | Stuttgart
Südbaden-Hegau | Ulm/Augsburg



Kostenlose Hotline
0800-7823537

Mit unserem QR-Code
zur Katalog Bestellung!



www.stadler-treppen.de

Stadler Treppen GmbH & Co. KG
88344 Bad Saulgau
Postfach 1554, „Klösterle“
Telefon 07581/505-0
Telefax 07581/505-180
E-Mail: info@stadler.de

Niederlassungen:
98553 Schleusingen, Schlachthofstraße 6,
Telefon 03684 1/345-0, Fax 03684 1/34550
72501 Gammertingen, Daimlerstraße 9,
Telefon 07574/91616 oder 91617, Fax 3085

 Katalog bestellen

 Treppenkonfigurator